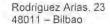
mazars

Informe de Auditoría de Cuentas Anuales Abreviadas emitido por un Auditor Independiente

FUNDACION ACHUCARRO BASQUE CENTER FOR NEUROSCIENCE FUNDAZIOA

Cuentas Anuales Abreviadas del ejercicio anual terminado el 31 de diciembre de 2020





+34 944 702 590 www.mazars.es

Informe de Auditoría de Cuentas Anuales Abreviadas emitido por un Auditor Independiente

Al Patronato de FUNDACION ACHUCARRO BASQUE CENTER FOR NEUROSCIENCE FUNDAZIOA

Opinión

Hemos auditado las cuentas anuales abreviadas de FUNDACION ACHUCARRO BASQUE CENTER FOR NEUROSCIENCE FUNDAZIOA (la Entidad), que comprenden el balance abreviado a 31 de diciembre de 2020, la cuenta de pérdidas y ganancias abreviada y la memoria abreviada correspondientes al ejercicio terminado en dicha fecha.

En nuestra opinión, las cuentas anuales abreviadas adjuntas expresan, en todos los aspectos significativos, la imagen fiel del patrimonio y de la situación financiera de la Entidad a 31 de diciembre de 2020, así como de sus resultados correspondientes al ejercicio terminado en dicha fecha, de conformidad con el marco normativo de información financiera que resulta de aplicación (que se identifica en la nota 2.1 de la memoria abreviada) y, en particular, con los principios y criterios contables contenidos en el mismo.

Fundamento de la opinión

Hemos llevado a cabo nuestra auditoría de conformidad con la normativa reguladora de la actividad de auditoría de cuentas vigente en España. Nuestras responsabilidades de acuerdo con dichas normas se describen más adelante en la sección Responsabilidades del auditor en relación con la auditoría de las cuentas anuales abreviadas de nuestro informe.

Somos independientes de la Entidad de conformidad con los requerimientos de ética, incluidos los de independencia, que son aplicables a nuestra auditoría de las cuentas anuales abreviadas en España según lo exigido por la normativa reguladora de la actividad de auditoría de cuentas. En este sentido, no hemos prestado servicios distintos a los de la auditoría de cuentas ni han concurrido situaciones o circunstancias que, de acuerdo con lo establecido en la citada normativa reguladora, hayan afectado a la necesaria independencia de modo que se haya visto comprometida.

Consideramos que la evidencia de auditoría que hemos obtenido proporciona una base suficiente y adecuada para nuestra opinión.

Aspectos más relevantes de la auditoría

Los aspectos más relevantes de la auditoría son aquellos que, según nuestro juicio profesional, han sido considerados como los riesgos de incorrección material más significativos en nuestra auditoría de las cuentas anuales abreviadas del periodo actual. Estos riesgos han sido tratados en el contexto de nuestra auditoría de las cuentas anuales abreviadas en su conjunto, y en la formación de nuestra opinión sobre éstas, y no expresamos una opinión por separado sobre esos riesgos.

mazars

Imputación de subvenciones, donaciones y legados al resultado del ejercicio

Tal como se indica en la 12 de la memoria abreviada adjunta, la Entidad ha recibido, en el ejercicio actual y en ejercicios anteriores, diversas subvenciones de capital y corrientes de organismos públicos y privados. Adicionalmente, tal y como se indica en la nota 4.10 de la memoria abreviada adjunta, los ingresos por subvenciones se reconocen sobre una base sistemática y en los mismos periodos en los que se devengan los costes que financian, habiendo ascendido el importe registrado en el epígrafe de "Ingresos de la actividad propia — Subvenciones donaciones y legados imputados al excedente del ejercicio" de la cuenta de pérdidas y ganancias abreviada adjunta del ejercicio finalizado al 31 de diciembre de 2020 un importe de 2,3 millones de euros.

Aunque el reconocimiento y valoración de los ingresos por subvenciones no es especialmente complejo, hemos centrado nuestro análisis en dicha partida debido principalmente a su importancia dentro del conjunto de las cuentas anuales abreviadas adjuntas y, en consecuencia, a la mayor concentración en la misma del riesgo inherente de incorrección material. Por todo lo indicado anteriormente, el reconocimiento de ingresos por subvenciones se ha considerado un aspecto relevante en nuestra auditoría

Nuestros procedimientos de auditoría han incluido, entre otros, la evaluación de la consistencia de la aplicación de las políticas contables descritas en la nota 4.10 de las cuentas anuales abreviadas adjuntas; el entendimiento y la evaluación del diseño e implementación establecidos sobre el proceso de registro e imputación de los ingresos por subvenciones; la comprobación de la existencia y registro, para una muestra de las subvenciones recibidas en el ejercicio, mediante la inspección de las resoluciones de otorgamiento; así como, la comprobación de la existencia, valoración y adecuada imputación temporal, para una muestra de los ingresos por subvenciones reconocidos en el ejercicio, mediante el recalculo de los importes registrados.

Adicionalmente, hemos verificado que en la memoria abreviada adjunta se incluyen los desgloses de información relacionados que requiere el marco de información financiera aplicable a la Entidad.

Responsabilidad del Patronato en relación con las cuentas anuales abreviadas

Los miembros del Patronato son responsables de formular las cuentas anuales abreviadas adjuntas, de forma que expresen la imagen fiel del patrimonio, de la situación financiera y de los resultados de la Entidad, de conformidad con el marco normativo de información financiera aplicable a la Entidad en España, y del control interno que consideren necesario para permitir la preparación de cuentas anuales abreviadas libres de incorrección material, debida a fraude o error.

En la preparación de las cuentas anuales abreviadas, los miembros del Patronato son responsables de la valoración de la capacidad de la Entidad para continuar como empresa en funcionamiento, revelando, según corresponda, las cuestiones relacionadas con la empresa en funcionamiento y utilizando el principio contable de empresa en funcionamiento excepto si los miembros del Patronato tienen intención de liquidar la Entidad o de cesar sus operaciones, o bien no exista otra alternativa realista.



Responsabilidades del auditor en relación con la auditoría de las cuentas anuales abreviadas

Nuestros objetivos son obtener una seguridad razonable de que las cuentas anuales abreviadas en su conjunto están libres de incorrección material, debida a fraude o error, y emitir un informe de auditoría que contiene nuestra opinión.

Seguridad razonable es un alto grado de seguridad, pero no garantiza que una auditoría realizada de conformidad con la normativa reguladora de la actividad de auditoría de cuentas vigente en España siempre detecte una incorrección material cuando existe. Las incorrecciones pueden deberse a fraude o error y se consideran materiales si, individualmente o de forma agregada, puede preverse razonablemente que influyan en las decisiones económicas que los usuarios toman basándose en las cuentas anuales abreviadas.

Como parte de una auditoría de conformidad con la normativa reguladora de la actividad de auditoría de cuentas vigente en España, aplicamos nuestro juicio profesional y mantenemos una actitud de escepticismo profesional durante toda la auditoría. También:

- Identificamos y valoramos los riesgos de incorrección material en las cuentas anuales abreviadas, debida a fraude o error, diseñamos y aplicamos procedimientos de auditoría para responder a dichos riesgos y obtenemos evidencia de auditoría suficiente y adecuada para proporcionar una base para nuestra opinión. El riesgo de no detectar una incorrección material debida a fraude es más elevado que en el caso de una incorrección material debida a error, ya que el fraude puede implicar colusión, falsificación, omisiones deliberadas, manifestaciones intencionadamente erróneas, o la elusión del control interno.
- Obtenemos conocimiento del control interno relevante para la auditoría con el fin de diseñar procedimientos de auditoría que sean adecuados en función de las circunstancias, y no con la finalidad de expresar una opinión sobre la eficacia del control interno de la Entidad.
- Evaluamos si las políticas contables aplicadas son adecuadas y la razonabilidad de las estimaciones contables y la correspondiente información revelada por los miembros del Patronato.
- Concluimos sobre si es adecuada la utilización, por los miembros del Patronato, del principio contable de empresa en funcionamiento y, basándonos en la evidencia de auditoría obtenida, concluimos sobre si existe o no una incertidumbre material relacionada con hechos o con condiciones que pueden generar dudas significativas sobre la capacidad de la Entidad para continuar como empresa en funcionamiento. Si concluimos que existe una incertidumbre material, se requiere que llamemos la atención en nuestro informe de auditoría sobre la correspondiente información revelada en las cuentas anuales abreviadas o, si dichas revelaciones no son adecuadas, que expresemos una opinión modificada. Nuestras conclusiones se basan en la evidencia de auditoría obtenida hasta la fecha de nuestro informe de auditoría. Sin embargo, los hechos o condiciones futuros pueden ser la causa de que la Entidad deje de ser una empresa en funcionamiento.
- Evaluamos la presentación global, la estructura y el contenido de las cuentas anuales abreviadas, incluida la información revelada, y si las cuentas anuales abreviadas representan las transacciones y hechos subyacentes de un modo que logran expresar la imagen fiel.

mazars

Nos comunicamos con los miembros del Patronato de la Entidad en relación con, entre otras cuestiones, el alcance y el momento de realización de la auditoría planificados y los hallazgos significativos de la auditoría, así como cualquier deficiencia significativa del control interno que identificamos en el transcurso de la auditoría.

Entre los riesgos significativos que han sido objeto de comunicación a los miembros del Patronato de la Entidad, determinamos los que han sido de la mayor significatividad en la auditoría de las cuentas anuales abreviadas del periodo actual y que son, en consecuencia, los riesgos considerados más significativos.

Describimos esos riesgos en nuestro informe de auditoría salvo que las disposiciones legales o reglamentarias prohíban revelar públicamente la cuestión.

AUDITORES
INSTITUTO DE CENSORES JURADOS
DE CUENTAS DE ESPAÑA

MAZARS AUDITORES, S.L.P.

2021 Núm. 03/21/02196
SELLO CORPORATIVO: 96.00 EUR
Informe de auditoria de cuentas sujeto
a la normativa de auditoría de cuentas
española o internacional


Bilbao, 29 de marzo de 202

MAZARS AUDITORES, S.L ROAC Nº S1189

Juan Berral Vicente ROAC Nº 20425

FUNDACION ACHUCARRO BASQUE CENTER FOR NEUROSCIENCE FUNDAZIOA

Cuentas Anuales y memoria abreviadas del ejercicio terminado el 31 de diciembre de 2020







Balance de Situación abreviado del ejercicio terminado el 31 de diciembre de 2020

ACTIVO	NOTA	31/12/2020	31/12/2019 (*)
A) ACTIVO NO CORRIENTE		3.569.454,19	3.647.617,92
I. Inmovilizado intangible	5	11.095,95	7.607,52
II. Inmovilizado material	6	1.665.792,49	2.045.878,64
III. Inmovilizaciones financieras a largo plazo	8	1.892.565,75	1.594.131,76
B) ACTIVO CORRIENTE		2.091.308,06	1.505.783,17
Usuarios y otros deudores de la actividad propia	7	512.637,37	212.041,38
II. Deudores y otras cuentas a cobrar	8	5.658,45	662,69
III. Periodificaciones a corto plazo	9	4.742,45	5.499,91
IV. Efectivo y otros activos líquidos equivalentes	10	1.568.269,79	1.287.579,19
TOTAL ACTIVO (A+B)		5.660.762,25	5.153.401,09
PATRIMONIO NETO Y PASIVO	NOTA	31/12/2020	31/12/2019 (*)
A) PATRIMONIO NETO		2.953.586,38	2.899.605,85
A-1) Fondos propios	11	200.080,06	200.080,06
Dotación fundacional		200.080,06	200.129,52
II. Excedente del ejercicio (positivo o negativo)			(49,46)
A-2) Subv., donaciones y legados recibidos	12	2.753.506,32	2.699.525,79
B) PASIVO NO CORRIENTE	12	2.400.053,05	1.926.452,18
I. Deudas a largo plazo		2.400.053,05	1.926.452,18
Otras deudas a largo plazo		2.400.053,05	1.926.452,18
B) PASIVO CORRIENTE		307.122,82	327.343,06
I. Deudas a corto plazo		37.307,16	53.044,16
Deudas con entidades de crédito		-	-
Otras deudas a corto plazo		37.307,16	53.044,16
II. Beneficiarios-acreedores	13	5.100,00	
III. Acreedores comerciales y otras cuentas a pagar	14	264.715,66	274.298,90
1. Otros acreedores		264.715,66	274.298,90
TOTAL PATRIMONIO NETO Y PASIVO (A+B+C)		5.660.762,25	5.153.401,09

^(*) Ver Nota 2.4 Comparación de la información







Cuenta de Pérdidas y Ganancias abreviada del ejercicio terminado el 31 de diciembre de 2020

386	CONCEPTO	Nota memoria	31/12/2020	31/12/2019
1.	Ingresos de la actividad propia a) Ingresos de promociones, patrocinadores y colaboraciones	16	2.310.522,40	2.204.690,74
	b) Subvenciones, donaciones y legados imputados al excedente del ejercicio c) Reintegro de ayudas y asignaciones		2.278.997,22 31.525,18	2.204.690,74
2.	Gastos por ayudas y otros a) Ayudas monetarias	16	(47.921,50) (19.793,65)	(75,00) (75,00)
	b) Reintegro de subvenciones, donaciones y legados Otros ingresos de la actividad		(28.127,85) 8.803,21	32.031,02
	Gastos de personal	16	(1.108.791,86)	(929.869,64)
	Otros gastos de la actividad	16	(1.164.428,01)	
	Amortización del inmovilizado Subvenciones, donaciones y legados de capital traspasados al excedente del	5 y 6	(488.991,63)	(477.842,01)
	ejercicio Otros resultados	12	484.742,95 6.064,44	470.402,09
A1	EXCEDENTE DE LA ACTIVIDAD (1+2+3+4+5+6+7)			
	Gastos financieros			(49,46)
10.	Ingresos financieros			
A2	EXCEDENTE DE LAS OPERACIONES FINANCIERAS (8+9)	3000		(49,46)
А3	EXCEDENTE ANTES DE IMPUESTOS (A1+A2)	21.75	8,10000	(49,46)
11.	Impuesto sobre beneficios	15	-	
A4	VARIACION DE PAT.NETO RECONOCIDA EN EL EXCEDENTE DEL EJERCICIO			(49,46)
В	INGRESOS Y GASTOS IMPUTADOS DIRECTAMENTE AL PATRIMONIO NETO		2.039.422,14	1.827.149,24
1.	Subvenciones recibidas	12	2.039.422,14	1.827.149,24
2.	Donaciones y legados recibidos			
С	RECLASIFICACIONES AL EXCEDENTE DEL EJERCICIO			
1.	Subvenciones recibidas	12		
2.	Donaciones y legados recibidos	3 15-5		
-	VARIACION PAT.NETO POR INGRESOS Y GASTOS IMPUTADOS	40	/4 00E /// 04	(4 044 004 00
D	DIRECTAMENTE AL PAT. NETO	12	(1.985.441,61)	(1.811.084,26)
E	VARIACION EN LA DOTACION FUNDACIONAL RESULTADO TOTAL, VARIACIÓN DEL PATRIMONIO NETO EN EL EJERCICIO		N. S. W. S. W. S.	
F			53.980,53	16.015,52







FUNDACION ACHUCARRO BASQUE CENTER FOR NEUROSCIENCE FUNDAZIOA

Memoria abreviada del ejercicio terminado el 31 de diciembre de 2020

1. Actividad de la Fundación

a) Constitución de la Fundación

La Fundación ACHUCARRO, es una entidad sin ánimo de lucro, que se constituyó el 25 de abril de 2012 y que actualmente está domiciliada en el Parque Científico de la UPV/EHU, Edificio Sede, Planta tercera del municipio de Leioa (Bizkaia).

La Fundación ACHUCARRO está inscrita en la sección 1ª del Registro de Fundaciones del País Vasco con el número F338/2012.

b) Régimen Legal

La Fundación ACHUCARRO se rige legalmente por las normas contenidas en la Ley 12/1994, de 17 de Junio, de Fundaciones del País Vasco, por el Decreto 100/2007, por el que se aprueba el Reglamento del protectorado y por los propios Estatutos Sociales, los cuales han sido elaborados conforme a la citada ley.

c) Fines de la Fundación

La Fundación ACHUCARRO tiene por objeto constituir y consolidar un centro de investigación básica y orientada de excelencia a nivel internacional en el ámbito de la neurociencia en cooperación con la Universidad del País Vasco/Euskal Herriko Unibertsitatea y los principales centros de investigación en este ámbito a nivel nacional e internacional, que sea acorde con los intereses de la sociedad, contribuyendo a su desarrollo y bienestar social, y que propicie el avance científico internacional.

Dentro de estos amplios objetivos, tendrá como actividades concretas más importantes e inmediatas las siguientes:

- Crear un centro de investigación de primer nivel internacional encaminado a la investigación básica, de formación de postgrado y de transferencia de conocimiento en neurociencias.
- Fomentar y desarrollar investigación fundamental orientada y estratégica en neurociencias y que serán especificadas en el Programa de Investigación de la Fundación vigente en cada momento En particular se promoverá la investigación en el campo de la interacción glía-neurona y en sus alteraciones durante el proceso de envejecimiento.








- Favorecer la producción, promoción y divulgación del conocimiento científico y técnico. La Fundación extenderá especialmente sus esfuerzos a la I+D asociada a los procesos patológicos relacionados con las áreas anteriores, como la enfermedad de Alzheimer, la esclerosis múltiple, la isquemia cerebral, la enfermedad de Parkinson y la esclerosis lateral amiotrofia entre otras.
- Promover las actuaciones en materias de investigación y de formación de postgrado que permitan la consolidación de la Universidad del País Vasco/Euskal Herriko Unibertsitatea como polo de relevancia internacional en formación, investigación, transferencia e innovación en el área de las neurociencias.
- Mejorar la capacidad de la CAPV y de la Universidad del País Vasco/Euskal Herriko Unibertsitatea en la atracción de fondos competitivos y de talento investigador para el impulso de las labores de investigación en el campo de la interacción glía-neurona y sus aplicaciones terapéuticas.
- Promover la colaboración científica en el campo de las neurociencias con universidades, centros de investigación, centros tecnológicos y empresas existentes en la CAPV y los ámbitos nacional e internacional.
- Organizar encuentros científicos nacionales e internacionales relacionados con la actividad investigadora y formativa en neurociencias.
- Obtener recursos propios, contratos con empresas, subvenciones, becas, ayudas y donaciones otorgadas tanto por instituciones públicas como por personas físicas y jurídicas privadas, destinadas a financiar actuaciones que faciliten la consecución de los objetivos Fundacionales.
- Cualquier otra actividad que contribuya a la consecución del objetivo principal y de las finalidades Fundacionales.

d) Actividad

La actividad de Fundación ACHUCARRO tiene como líneas estratégicas la investigación científica en el campo de la neurociencia, la atracción y formación de investigadores, la divulgación del conocimiento científico a través de seminarios y otras actividades, así como la realización de acuerdos con centros internacionales de investigación, la colaboración con agentes activos en I+D+i.







Bases de presentación de las Cuentas Anuales abreviadas

2.1 Imagen fiel

Las Cuentas Anuales abreviadas del ejercicio terminado el 31 de diciembre de 2020 han sido obtenidas de los registros contables de la Fundación y se presentan de acuerdo con el Plan General de Contabilidad de las Entidades sin fines lucrativos aprobado por Real Decreto 1491/2011, de 24 de octubre, y las modificaciones incorporadas a éste mediante el Real Decreto 602/2016, de 2 de diciembre, de forma que muestran la imagen fiel del patrimonio y de la situación financiera, de los resultados de sus operaciones y de los cambios en el patrimonio neto que se han producido en la Fundación en el ejercicio.

Las cifras contenidas en todos los estados que forman las Cuentas Anuales abreviadas (Balance de Situación abreviado, Cuenta de Pérdidas y Ganancias abreviada y la presente memoria abreviada), se presentan en euros (excepto que se indique lo contrario) siendo el euro la moneda funcional de la Fundación.

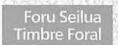
Dichas Cuentas Anuales abreviadas no han sido aún aprobadas por el Patronato de la Fundación. No obstante, no se espera que se produzcan modificaciones en el proceso de ratificación. Las Cuentas Anuales abreviadas formuladas del ejercicio 2019 fueron aprobadas por el Patronato de la Fundación el 25 de marzo de 2020.

2.2 Aspectos críticos de la valoración y estimación de la incertidumbre

El año 2020 ha estado marcado por la irrupción del coronavirus COVID-19 y su rápida expansión mundial, lo que llevó a la toma de diversas medidas para su contención y mitigar sus efectos, entre otras la publicación del Real Decreto 463/2020 del 14 de marzo de 2020, por el que se declaraba el estado de alarma en España. Este hecho ha supuesto una desaceleración generalizada en la actividad económica cuyo impacto final es de compleja cuantificación.

En este contexto, la Fundación activó los planes de contingencia contemplados ante estas circunstancias, que permitieron la continuidad de la actividad, aproximándola, en la medida de lo posible, a la normalidad. Para ello, se pusieron en marcha diversas medidas organizativas para la gestión de la crisis, tanto individuales (gestión de situaciones de contagio o aislamiento), como colectivas entre las que se incluyen la implementación de medidas para el teletrabajo para parte de los trabajadores o la reducción de costes durante el ejercicio 2020, tales como por ejemplo la cancelación de viajes y conferencias.

A fecha de formulación de las presentes cuentas anuales, estamos asistiendo ya a algunos de los efectos que, a corto y medio plazo va a tener la situación de emergencia sanitaria, sobre nuestra actividad, como son, la escasez y aumento de precio de todo el material relacionado con la protección personal (EPIs), y de realización de pruebas con la tecnología PCR, que tan conocida se ha hecho en este tiempo, y que era de uso generalizado previamente, así como la dificultad de recuperar la competitividad en







algunas líneas de investigación, por el coste, y el tiempo necesario para poder retomar las líneas de experimentación que tantos años había costado poner en marcha.

Asimismo, el actual contexto de emergencia sanitaria, que es previsible que mantengamos durante largos meses todavía, hace que las previsiones que podamos plantear a futuro son altamente inciertas y es aventurado estimar los efectos futuros que la crisis generada por la misma vaya a tener en la actividad de la Fundación. No obstante, la sólida situación patrimonial y financiera adquirida por la Fundación constituyen factores relevantes para inferir que el impacto que pudiera tener sobre la viabilidad de la organización debiera ser limitado.

2.3 Agrupación de partidas

A efectos de facilitar la comprensión del balance y cuenta de pérdidas y ganancias, dichos estados se presentan de forma resumida en algunos epígrafes, exponiéndose los análisis requeridos en las notas correspondientes de la presente memoria.

2.4 Comparación de la información

Se ha procedido a reclasificar algunos importes de la información comparativa incluida en el balance abreviado adjunto para mejorar su comparabilidad y comprensión.

3. Resultado del ejercicio

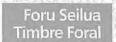
No aplica distribución de resultado ya que al ser el mismo cero.

Normas de Registro y Valoración

Las normas de registro y valoración aplicadas en la elaboración de las Cuentas Anuales abreviadas correspondientes al ejercicio terminado el 31 de diciembre de 2020 han sido las siguientes:

4.1. Inmovilizado intangible

Son activos no monetarios identificables, aunque sin apariencia física, que surgen como consecuencia de un negocio jurídico o que han sido desarrollados internamente. Sólo se reconocen contablemente aquellos cuyo coste puede estimarse de manera fiable y de los que la Fundación estima probable obtener en el futuro beneficios o rendimientos económicos.







Los activos intangibles se reconocen inicialmente por su coste de adquisición o producción y, posteriormente, se valoran a su coste menos su correspondiente amortización acumulada y las pérdidas por deterioro que hayan experimentado.

Los valores y las vidas residuales de estos activos se revisan en cada fecha de balance y se ajustan como proceda.

Aplicaciones informáticas

Se incluyen los importes satisfechos por el acceso a la propiedad o por el derecho de uso de programas y aplicaciones informáticas siempre que esté prevista su utilización en varios ejercicios. Su amortización se realiza de forma sistemática, aplicando un criterio lineal en un periodo de dos años.

Los gastos de mantenimiento, de revisión global de los sistemas o los recurrentes como consecuencia de la modificación o actualización de estas aplicaciones, se registran directamente como gastos del ejercicio en que se incurren.

4.2 Inmovilizado material

Son los activos tangibles que posee la Fundación para su uso en la producción o suministro de bienes y servicios o para propósitos administrativos y que se espera utilizar durante más de un ejercicio.

Los bienes comprendidos en el inmovilizado material figuran registrados a su coste de adquisición o coste de producción, menos la amortización acumulada y cualquier pérdida por deterioro de valor, si la hubiera.

Los costes de ampliación, modernización, mejora, sustitución o renovación que representan un aumento de la productividad, capacidad o eficiencia o un alargamiento de la vida útil del bien, se registran como mayor coste de los correspondientes bienes, con el consiguiente retiro contable de los bienes o elementos sustituidos o renovados.

Los gastos periódicos de conservación, reparación y mantenimiento que no incrementan la vida útil del activo se cargan a la Cuenta de Pérdidas y Ganancias del ejercicio en que se incurren.

La amortización se calcula, aplicando sistemáticamente el método lineal sobre el coste de adquisición o producción de los activos menos su valor residual, durante los años de vida útil estimada de los diferentes elementos, según el siguiente detalle:







	Años de Vida Útil
Instalaciones y mobiliario	7
Otras instalaciones (usadas)	3
Equipos para proceso de información	4
Otro inmovilizado material	10

4.3 Arrendamientos

La Fundación clasifica los contratos de arrendamiento como arrendamientos financieros u operativos en función del fondo económico de la operación con independencia de su forma jurídica.

Los arrendamientos se clasifican como arrendamientos financieros siempre que las condiciones de los mismos transfieran a la Fundación los riesgos y beneficios inherentes a la propiedad del bien alquilado. Los elementos así adquiridos se clasifican en la categoría de activo no corriente correspondiente a la naturaleza del bien arrendado, valorándose al menor valor entre el valor razonable del activo arrendado y el valor actual de los pagos mínimos acordados al inicio del arrendamiento entre los que se incluye el valor de la opción de compra si no existen dudas razonables sobre su ejercicio.

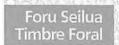
La obligación de pago derivada del arrendamiento financiero, neta de la carga financiera, se reconoce dentro de las deudas a pagar a largo o corto plazo dependiendo de que el pago se vaya a realizar después o antes de los 12 meses siguientes al cierre del ejercicio. Los intereses derivados de la financiación del inmovilizado se imputan a la Cuenta de Pérdidas y Ganancias durante el periodo de vigencia del arrendamiento y se calculan al tipo de interés efectivo de la operación, de tal manera que se obtiene un interés periódico constante sobre el importe de la deuda pendiente de amortizar de cada periodo.

Las políticas de amortización y correcciones valorativas por deterioro de dichos bienes son similares a las aplicadas por la Fundación al inmovilizado intangible y material propios.

Los arrendamientos en los que el arrendador conserva una parte importante de los riesgos y ventajas derivados de la titularidad del bien se clasifican como arrendamientos operativos. Los pagos en concepto de arrendamientos operativos (netos de cualquier incentivo concedido por el arrendador) se cargan a la cuenta de resultados del ejercicio durante el periodo del arrendamiento.

4.4 Instrumentos financieros

Un instrumento financiero es un contrato que da lugar a un activo financiero en una entidad y, simultáneamente, a un pasivo financiero o un instrumento de patrimonio en otra. La Fundación reconoce en balance los instrumentos financieros únicamente cuando se convierte en una parte del contrato de acuerdo con las especificaciones de este.







En el Balance de Situación abreviado adjunto, los activos y pasivos financieros se clasifican como corrientes o no corrientes en función de que su vencimiento sea igual o inferior o superior a doce meses, respectivamente, desde la fecha de cierre del ejercicio.

Los activos y pasivos financieros más habituales de los que la Fundación es titular son los siguientes:

- Usuarios y otros deudores de la actividad propia
- Financiación recibida de proveedores de inmovilizado y otros acreedores
- Beneficiarios-acreedores

a) Activos financieros

Se reconocen inicialmente por su valor razonable más los costes incrementales directamente atribuibles a la transacción, excepto cuando los activos se clasifican en la categoría de "Activos financieros mantenidos para negociar" en cuyo caso, los costes incrementales se imputan directamente a la Cuenta de Pérdidas y Ganancias del ejercicio en que se incurren.

A efectos de valoración, la Fundación clasifica los activos financieros, excepto las inversiones mantenidas en empresas del grupo, multigrupo o asociadas, en una de las siguientes categorías:

• Usuarios y otros deudores de la actividad propia: Corresponden a créditos (comerciales o no comerciales) no derivados que, no negociándose en un mercado activo, sus flujos de efectivo son fijos o determinables y de los que se espera recuperar todo el desembolso realizado, excepto que existan razones imputables a la solvencia del deudor. Surgen cuando la Fundación suministra efectivo o los bienes y servicios propios de su objeto social directamente a un deudor sin intención de negociar con la cuenta a cobrar.

Tras su reconocimiento inicial se valoran a su coste amortizado usando para su determinación el método del tipo de interés efectivo. No obstante, por regla general, los créditos comerciales con vencimiento inferior a doce meses se registran por su valor nominal, es decir, no se descuentan.

Por "coste amortizado" se entiende el coste de adquisición del activo menos los cobros de principal corregido (en más o menos, según el caso) por la parte imputada sistemáticamente a resultados de la diferencia entre el coste inicial y el correspondiente valor de reembolso al vencimiento, teniendo en cuenta las eventuales pérdidas por deterioro de valor que existan.





Asimismo, se entiende por tipo de interés efectivo, el tipo de actualización que, a la fecha de adquisición del activo, iguala exactamente el valor inicial del activo a la totalidad de sus flujos de efectivo estimados por todos los conceptos a lo largo de su vida remanente.

En cada fecha de cierre del balance, la Fundación evalúa si existen evidencias objetivas de que un préstamo o partida a cobrar ha sufrido deterioro. Generalmente, se considerará que se ha producido una pérdida del 100% del valor de una cuenta a cobrar si ha existido un caso de suspensión de pagos, quiebra, reclamación judicial o impago de letras, pagarés o cheques. En el caso de que no se produjera ninguno de estos hechos, pero se haya producido un retraso en el cobro superior a 6 meses, se realiza un estudio detallado dotándose una provisión en función del riesgo estimado en dicho análisis.

b) Pasivos financieros

Los pasivos financieros se clasifican en función de los acuerdos contractuales pactados y teniendo en cuenta el fondo económico de las operaciones.

Los principales pasivos financieros mantenidos por la Fundación corresponden a pasivos a vencimiento, remunerados o no, que la Fundación ha clasificado a efectos de su valoración en la categoría de "Débitos y partidas a pagar", valorándose inicialmente a su valor razonable y con posterioridad al reconocimiento inicial a su coste amortizado.

- Proveedores de inmovilizado y Acreedores comerciales: Con carácter general tienen vencimientos no superiores a un año y no devengan explícitamente intereses, registrándose a su valor nominal, que no difiere significativamente de su coste amortizado.
- Beneficiarios-Acreedores: Son deudas contraídas por la Fundación como consecuencia de ayudas y asignaciones concedidas en el cumplimiento de los fines propios de la Fundación. Al igual que los acreedores comerciales y proveedores de inmovilizado con carácter general tienen vencimientos no superiores a un año y no devengan explícitamente intereses, registrándose a su valor nominal, que no difiere significativamente de su coste amortizado.

La Fundación da de baja un pasivo financiero o una parte del mismo en el momento en el que las obligaciones contempladas en el correspondiente contrato han sido satisfechas, canceladas o han expirado.

Las modificaciones sustanciales de los pasivos inicialmente reconocidos se contabilizan como una cancelación del pasivo original y el reconocimiento de un nuevo pasivo financiero, siempre que los instrumentos tengan condiciones sustancialmente diferentes. La diferencia entre el valor contable del pasivo financiero cancelado o cedido a un tercero y la contraprestación pagada, incluido cualquier activo cedido diferente al efectivo o pasivo asumido, se registra en la Cuenta de Pérdidas y Ganancias.







4.5 Efectivo y activos líquidos equivalentes al efectivo

Este epígrafe del Balance de Situación abreviado adjunto incluye el efectivo en caja, los depósitos a la vista en entidades de crédito y otras inversiones a corto plazo de gran liquidez con un vencimiento original inferior o igual a tres meses.

4.6 Entidades vinculadas

En las Cuentas Anuales abreviadas del ejercicio terminado el 31 de diciembre de 2020 se han considerado como entidades vinculadas a los socios fundadores miembros del Patronato de la Fundación y todas aquellas entidades a su vez vinculadas a éstos.

4.7 Impuesto sobre beneficios

El gasto por impuesto sobre beneficios del ejercicio se calcula mediante la suma del impuesto corriente que resulta de la aplicación del tipo de gravamen sobre la base imponible del ejercicio y después de aplicar las deducciones que fiscalmente son admisibles, más la variación de los activos y pasivos por impuestos diferidos.

4.8 Reconocimiento de ingresos y gastos

La Fundación registra los ingresos y gastos en función del criterio de devengo, es decir, cuando se produce la corriente real de bienes y servicios que los mismos representan, con independencia del momento en que se produzca la corriente monetaria o financiera derivada de los mismos.

4.9 Gastos de personal

Los gastos de personal incluyen todos los haberes y obligaciones de orden social, obligatorias o voluntarias, de la Fundación devengadas en cada momento, reconociendo las obligaciones por pagas extras, vacaciones y retribuciones variables, así como los gastos asociados a las mismas.

4.10 Subvenciones, donaciones y legados recibidos

Al cierre del ejercicio, las subvenciones concedidas por Organismos Públicos fundadores y miembros del Patronato de la Fundación para la financiación de la actividad de la misma se consideran subvenciones no reintegrables, registrándose por el importe concedido en el epígrafe "Subvenciones, donaciones y legados recibidos" del patrimonio neto del Balance de Situación abreviado adjunto.







Por otro lado, las subvenciones recibidas por Organismos Privados y Públicos para proyectos específicos se consideran subvenciones reintegrables registrándose el importe recibido en los epígrafes "Deudas a largo plazo" del pasivo del balance adjunto.

Ambas subvenciones se reconocen como ingresos sobre una base sistemática y en los mismos periodos en los que se devenguen los costes que financian.

Las subvenciones públicas concedidas para la adquisición de activos materiales o intangibles se reconocen como ingresos en la Cuenta de Pérdidas y Ganancias en proporción a las vidas útiles estimadas de los activos financiados o cuando se produce su enajenación, corrección valorativa por deterioro o baja en balance.

5. Inmovilizado intangible

La composición y los movimientos habidos durante los ejercicios 2020 y 2019 en las cuentas incluidas en este epígrafe del Balance de Situación abreviado adjunto han sido los siguientes:

Ejercicio terminado el 31 de diciembre de 2020

	Aplicaciones informáticas	TOTAL
COSTE		
Saldo a 31.12.2019	26.308,09	26.308,09
Altas	9.023,67	9.023,67
Saldo a 31.12.2020	35.331,76	35.331,76
AMORTIZACIÓN		
Saldo a 31.12.2019	(18.700,57)	(18.700,57)
Dotación del ejercicio	(5.535,24)	(5.535,24)
Saldo a 31.12.2020	(24.235,81)	(24.235,81)
VNC a 31.12.2019	7.607,52	7.607,52
VNC a 31.12.2020	11.095,95	11.095,95

Ejercicio terminado el 31 de diciembre de 2019

	Aplicaciones informáticas	TOTAL
COSTE		
Saldo a 31.12.2018	26.308,09	26.308,09
Altas	Marie S. Compere	
Saldo a 31.12.2019	26.308,09	26.308,09
AMORTIZACIÓN		ALCOHOL:
Saldo a 31.12.2018	(14.016,97)	(14.016,97)
Dotación del ejercicio	(4.683,60)	(4.683,60)
Saldo a 31.12.2019	(18.700,57)	(18.700,57
VNC a 31.12.2018	12.291,12	12.291,12
VNC a 31.12.2019	7.607,52	7.607,52





La Fundación al 31 de diciembre de 2020 dispone de elementos totalmente amortizados en uso por importe de 2.890,09 Euros (2.890,09 euros al 31 de diciembre de 2019).

6. Inmovilizado material

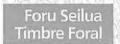
La composición y los movimientos habidos durante los ejercicios 2020 y 2019 en las cuentas incluidas en este epígrafe del Balance de Situación abreviado adjunto han sido los siguientes:

Ejercicio terminado el 31 de diciembre de 2020

	Otras instalaciones	Mobiliario	Equipos para procesamiento de información	Otro inmovilizado material	Anticipo para inmovilizaciones materiales	TOTAL
COSTE		THE COURT OF THE			10 36 JUNE 1	
Saldo a 31.12.2019	706.697,28	458.071,39	81.903,78	2.642.581,40		3.889.253,85
Altas	6.794,45		1.426,59	95.149,20	Balls (OK) E.	103.370,24
Bajas						
Traspasos		1.2				
Saldo a 31.12.2020	713.491,73	458.071,39	83.330,37	2.737.730,60		3.992.624,09
AMORTIZACIÓN	Mariabata and	经平均国际公司				
Saldo a 31.12.2019	(372.594,99)	(204.667,14)	(74.625,62)	(1.191.487,46)		(1.843.375,21)
Dotación del ejercicio	(151.236,11)	(61.287,27)	(2.845,83)	(268.087,18)	THE STATE OF THE S	(483.456,39)
Bajas						
Saldo a 31.12.2020	(523.831,10)	(265.954,41)	(77.471,45)	(1.459.574,64)		(2.326.831,60)
VNC a 31.12.2019	334.102,29	253.404,25	7.278,16	1.451.093,94		2.045.878,64
VNC a 31.12.2020	189.660,63	192.116,98	5.858.92	1.278.155,96		1.665.792.49

Ejercicio terminado el 31 de diciembre de 2019

	Otras instalaciones	Mobiliario	Equipos para procesamiento de información	Otro inmovilizado material	Anticipo para inmovilizaciones materiales	TOTAL
COSTE						Marine Marine
Saldo a 31.12.2018	706.697,28	458.071,39	79.825,78	2.431.550,04		3.676.144,49
Altas			2.078,00	211.031,36		213.109,36
Bajas	34			-		
Traspasos	•	- 1				-
Saldo a 31.12.2019	706.697,28	458.071,39	81.903,78	2.642.581,40		3.889.253,85
AMORTIZACIÓN		3.11333330				120000000000000000000000000000000000000
Saldo a 31.12.2018	(218.968.41)	(143.882,67)	(67.960,05)	(939.405,67)		(1.370.216.80)
Dotación del ejercicio	(153.626,58)	(60.784,47)	(6.665,57)	(252.081,79)	Restaurant	(473.158,41)
Bajas		5.3			-	4
Saldo a 31.12.2019	(372.594,99)	(204.667,14)	(74.625,62)	(1.191.487,46)		(1.843.375,21)
VNC a 31.12.2018	487.728,87	314.188,72	11.865,73	1.492.144,37		2.305.927,69
VNC a 31.12.2019	334.102,29	253.404,25	7.278,16	1.451.093,94		2.045.878,64







La Fundación al 31 de diciembre de 2020 dispone de elementos totalmente amortizados en uso por importe de 100.864,23 Euros (97.577,26 euros al 31 de diciembre de 2019).

El local donde la Fundación desarrolla su actividad no es propiedad de la misma, sino que se utiliza en régimen de alquiler mediante contrato formalizado. El importe devengado en el período citado por el concepto de alquiler de dicho local ha ascendido a 321.294,36 euros (321.241,14 en 2019) y se haya registrado en el epígrafe "Otros gastos de explotación" de la cuenta de resultados abreviada adjunta. Por otro lado, la Fundación depositó una fianza en garantía del cumplimiento del pago de las cuotas de alquiler por importe de 31.056.03 Euros que se encuentra registrado en el epígrafe "Inmovilizaciones financieras a largo plazo" del balance de situación abreviado adjunto a coste amortizado.

Asimismo, al cierre de los ejercicios 2020 y 2019 la Fundación tiene contratadas con los arrendadores las siguientes cuotas de arrendamiento mínimas, de acuerdo con los actuales contratos en vigor, sin tener en cuenta repercusión de gastos comunes, incrementos futuros de IPC, ni actualizaciones futuras de rentas pactadas contractualmente:

	Euros	Euros
	31/12/2020	31/12/2019
Pagos comprometidos en un año	327.720,25	321.241,14
Entre 2 y 5 años	1.310.880,99	1.284.964,56
Más de 5 años	436.960,33	749.189,72
Total	2.075.561.57	2.355.395,42

Durante el transcurso de los ejercicios 2020 y 2019 la Fundación no ha registrado ninguna pérdida de valor con cargo a la Cuenta de Pérdidas y Ganancias y dispone de la plena titularidad sobre los bienes del inmovilizado material.

Asimismo, la Fundación no tiene compromisos para la adquisición o venta de inmovilizado material por importe significativo ni existen elementos de inmovilizado material en litigio o afectos a garantías frente a terceros.

7. Usuarios y otros deudores de la actividad propia

La Fundación ha registrado en este epígrafe del balance de situación abreviado adjunto los saldos pendientes de cobro de entidades organismos privados y públicos en concepto de patrocinios y colaboraciones llevados a cabo por la Fundación durante los ejercicios 2020 y 2019 cuyo movimiento se detalla a continuación:







Ejercicio terminado el 31 de diciembre de 2020

	Saldo al 31.12.2019	Aumentos	Disminuciones	Saldo al 31.12.2020
Fundación Ikerbasque	1.388,85	504.396,00	(504.396,00)	1.388,85
UPV-EHU	8.856,00	36.145,77	(39.334,71)	5.667,06
Fundación Jesus gangoiti Barrera		10.000,00	(10.000,00)	
Comisión Europea	55.342,56		(55.342,56)	
BIOEF	42.680,00		(27.280,00)	15.400,00
Fundación Tatiana Pérez de Guzman	16.800,00	99.600,00	(47.400,00)	69.000,00
Ciberned	2.284,02	3.103,65	(6.821,38)	(1.433,71)
Alzehimer Association Research	72.449,28			72.449,28
National Eye Institute		290.142,00	(68.416,40)	221.725,60
University of Emory		118.250,00	(2.309,71)	115.940,29
Otros	12.240,67	12.500,00	(12.240,67)	12,500,00
Total	212.041,38	1.074.137,42	(773.541,43)	512.637,37

Ejercicio terminado el 31 de diciembre de 2019

	Saldo al 31.12.2018	Aumentos	Disminuciones	Saldo al 31.12.2019
Fundación Ikerbasque	21.388,85	193.924,00	(213.924,00)	1.388,85
UPV-EHU	11.656,73	18.588,32	(21.389,05)	8.856,00
Bizkaia Talent		500,00	(500,00)	
Comisión Europea	55.342,56	-		55.342,56
Darmouth College	5.655,69		(5.655,69)	
BIOEF	37.693,20	40.920,00	(35.933,20)	42.680,00
Fundación Tatiana Pérez de Guzman	85.000,00		(68.200,00)	16.800,00
Ciberned		5.294,02	(3.010,00)	2.284,02
Alzehimer Association Research		124.695,00	(52.245,72)	72.449,28
Otros	10.000,00	12.240,67	(10.000,00)	12.240,67
Total	226.737,03	396.194,68	(457.796,79)	212.041.38

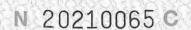
8. Activos financieros

El detalle de los activos financieros a corto y largo plazo a cierre de los ejercicios 2020 y 2019 es el siguiente:

	Saldo al 31.12.2020	Saldo al 31.12.2019
A largo plazo	1.892.565,75	1.594.131,76
Instrumentos financieros de patrimonio	601,00	601,00
Fianzas y depósitos (Nota 6)	31.056,03	30.298,57
Administraciones Públicas deudoras (Nota 15)	1.860.908,72	1.563.232,19
A corto plazo	5.658,45	662,69
Clientes por ventas y prestaciones de servicios	686,61	662,69
Personal	4.971,84	
Total	1.898.224,20	1.594.794,45









9. Ajustes por periodificación de activo

El saldo de este epígrafe del balance de situación abreviado adjunto al 31 de diciembre de 2020 se corresponde principalmente con la periodificación de las fianzas entregadas.

10. Efectivo y otros activos líquidos equivalentes

La composición al cierre de los ejercicios 2020 y 2019 es la siguiente:

	Saldo al 31/12/2020	Saldo al 31/12/2019
Tesorería (Bancos c/c)	1.568.269,79	1.287.579,19
Total	1.568.269,79	1.287.579,19

No existe ninguna restricción para la libre disposición de los saldos que figuran en este epígrafe del balance de situación abreviado.

11. Fondos Propios

El movimiento habido durante los ejercicios 2020 y 2019 en este capítulo del Balance de Situación abreviado adjunto, se muestra a continuación:

	Saldo al 01.01.2019	Reparto del excedente negativo de 2018	Resultado del ejercicio 2019	Saldo al 31.12.2019	Reparto del excedente negativo de 2019	Resultado del ejercicio 2020	Saldo al 31.12.2020
Dotación fundacional	200.193,80	(64,28)	the state of	200.129,52	(49,46)		200.080,06
Excedente positivo del ejercicio	(64,28)	64,28	(49,46)	(49,46)	49,46		
Fondos Propios	200.129,52	1 4	(49,46)	200.080,06		3/14/	200.080,06

12. Subvenciones, donaciones y legados recibidos

La composición y movimientos producidos durante los ejercicios 2020 y 2019 en este epígrafe del Balance de Situación abreviado adjunto es la siguiente:

Achucarro

2020

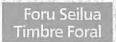
311.412,67 310.412,67 330,61) 311.412,67 330,61	
	1) 311.412,67

Origen Subvenciones- De capital Fundación Ikerbasque Gobierno Vasco (BERC) Ministerio de Economía y Innovación Otros Corrientes Fundación Ikerbasque Gobierno Vasco (BERC) Gobierno Vasco (Otros) Innovación Comisión Europea Darmouth College	Organismo Concedente	Saldo		Retiros v	Imputación a	Saldoal
		01.01.2020	Adiciones	traspasos	resultados	31.12.2020
		408.984,08			(97.571,41)	311.412,67
	(0)	1.723.814,88	97.048,71		(363.330,61)	1.457.532,98
	Ministerio de Economía y Competitividad y de Ciencia e Innovación	95.181,65			(23.541,18)	71.640,47
		1.160,40			(299,75)	860,65
		2.229.141,01	97.048,71		(484.742,95)	1.841.446,77
Gobierno Vasco (BERC) Gobierno Vasco (Otros) Ministerio de Economía Innovación Comisión Europea Darmouth College		223.009,60	494.396,00	(29.882,05)	(304.983,42)	382.540,13
Gobierno Vasco (Otros) Ministerio de Economía Innovación Comisión Europea Darmouth College	(0)	•	978.289,29	•	(978.289,29)	
Ministerio de Economía Innovación Comisión Europea Darmouth College	(8)	247.375,18	469.688,14	19.882,05	(207.425,95)	529.519,42
Ministerio de Economía Innovación Comisión Europea Darmouth College		470.384,78	1.942.373,43	(10.000,00)	(1.490.698,66)	912.059,55
Ministerio de Economía Innovación Comisión Europea Darmouth College		2.699.525,79	2.039.422,14	(10.000,00)	(1.975.441,61)	2.753.506,32
Ministerio de Economía i Innovación Comisión Europea Darmouth College						
Comisión Europea Darmouth College	Ministerio de Economía y Competitividad y de Ciencia e Innovación	1.620.392,29	00'006'069		(584.432,10)	1.726.860,19
Darmouth College		41.565,07			(38.655,52)	2.909,55
DIOIG wisobaria		5.034,67	14.541,00		(19.575,67)	
Luidacion BIOEL		70.056,41			(35.581,80)	34.474,61
Fundación Tatiana Perez de Guzmán	rez de Guzmán	62.156,11	00'009'66		(46.847,49)	114.908,62
Alzehimer Association Research	Research	114.788,86			(20.768,95)	94.019,91
National Eye Institute			290.142,00		(18.303,80)	271.838,20
University of Emory			118.250,00		(2.313,10)	115.936,90
Arsep Foundation		•	25.000,00			25.000,00
Fundación Jesús Gangoiti Barrera	goiti Barrera	e	10,000,00			10.000,00
Otros		12.458,77	13.466,43	*	(21.820,13)	4.105,07
		1.926.452,18	1.261.899,43		(788.298,56)	2.400.053,05
Total		4.625.977,97	3.301.321,57	(10.000,00)	(2.763.740,17)	5.153.559,37

Achucarro



		0.1		2019		
		Saldo al		Retiros y	Imputación a	Saldo al
Origen	Organismo Concedente	01.01.2019	Adiciones	traspasos	resultados	31.12.2019
Subvenciones-						
De capital	Fundación Ikerbasque	511.825,59		(4.235,99)	(98.605,52)	408.984,08
	Gobierno Vasco (BERC)	1.933.795,83	93.482,32	51.018,42	(354.481,69)	1.723.814,88
	Ministerio de Economía y Competitividad	45.042,31	67.415,62	•	(17.276,28)	95.181,65
	Otros	•	•	1.199,00	(38,60)	1.160,40
		2.490.663,73	160.897,94	47.981,43	(470.402,09)	2.229.141,01
Corrientes	Fundación Ikerbasque	56.222,85	193.924,00	4.235,99	(31.373,24)	223.009,60
	Gobierno Vasco (BERC)		1.075.338,00	(51.018,42)	(1.024.319,58)	ı
	Gobierno Vasco (Otros)	136.574,23	395.790,30		(284.989,35)	247.375,18
		192.797,08	1.665.052,30	(46.782,43)	(1.340.682,17)	470.384,78
		2.683.460,81 1.825.950,24	1.825.950,24	1.199,00	(1.811.084,26)	2.699.525,79
	Ministerio de Economía y Competitividad	1.498.434,21	967.800,00	(151.428,66)	(694.413,26)	1.620.392,29
	y de Ciencia e Innovación	1 1 1 1 1 1 1 1 1 1 1 1 1 1 1 1 1 1 1 1				
	Euskampus Fundazioa	255,94	•		(255,94)	12
	Comisión Europea	119.521,60		(1.199,00)	(76.757,53)	41.565,07
	Fundación Jesús Gangoiti Barrera		15.000,00		(15.000,00)	
	Darmouth College	22.270,91		•	(17.236,24)	5.034,67
	Fundación BIOEF	44.233,20	40.920,00		(15.096,79)	70.056,41
	Fundación Tatiana Perez de Guzmán	85.000,00	1	場合とは こう	(22.843,89)	62.156,11
	Alzehimer Association Research		124.695,00		(9.906,14)	114.788,86
	Ayuntamiento de Leioa	an.	3.000,00		(3.000,00)	
	Frontiers Media		2.626,67		(2.626,67)	1
	ISDN Treasury		878,62		(878,62)	
	The Company Biologist-2000		1.780,60		(1.780,60)	
	Otros	16.671,66	•	-	(4.212,89)	12.458,77
		1.786.387,52 1.156.700,89	1.156.700,89	(152.627,66)	(864.008,57)	1.926.452,18
Total		4.469.848,33	2.982.651,13	(151.428,66)	(2.675.092,83)	4.625.977,97







De la totalidad de las subvenciones reintegrables incluidas en el epígrafe de "Deudas a largo plazo" del pasivo del balance adjunto, la Fundación estima que la imputación a resultados en el próximo ejercicio ascenderá a un importe aproximado de 900 miles de euros. Asimismo, la Fundación estima que el importe de los cobros a recibir a corto plazo no se desviará significativamente de las imputaciones.

La Fundación se encuentra exenta del Impuesto sobre Sociedades por los resultados obtenidos en el ejercicio de las actividades que constituyen su objeto social, es por ello que la totalidad de las subvenciones que forman parte del Patrimonio Neto carecen de impacto fiscal.

El Patronato de la Fundación considera que se cumplen la totalidad de las condiciones generales y particulares establecidas en las correspondientes resoluciones de concesión de todas las subvenciones recibidas al cierre del ejercicio.

13. Beneficiarios - Acreedores

La Fundación ha registrado en este epígrafe del balance de situación abreviado adjunto los saldos pendientes de pago a entidades organismos privados y públicos en concepto de patrocinios y colaboraciones llevados a cabo por la Fundación durante los ejercicios 2020 y 2019 separados por entidades vinculadas y otras entidades cuyo movimiento se detalla a continuación:

Ejercicio terminado el 31 de diciembre de 2020

	Saldo al 31.12.2019	Aumentos	Disminuciones	Saldo al 31.12.2020
Entidades vinculadas- Euskal Herriko Unibertsitatea- Universidad del País Vasco Otras entidades-		9.593,65	(9.593,65)	
Biocruces Bizkaia Health Research Institute		13.830,00	(8.730,00)	5.100,00
Total		23.423,65	(18.323,65)	5.100,00

Ejercicio terminado el 31 de diciembre de 2019

	Saldo al 31.12.2018	Aumentos	Disminuciones	Saldo al 31.12.2019
Entidades vinculadas- Euskal Herriko Unibertsitatea- Universidad del País Vasco		45.000,00	(45.000,00)	
Fundación Ikerbasque- Ikerbasque Fundazioa		45.431,00	(45.431,00)	
Otras entidades- Asociación Pint of Science		300,00	(300,00)	
Total		90.731,00	(90.731,00)	







14. Cuentas a pagar

El detalle de este epígrafe al 31 de diciembre de 2020 y 2019 es el siguiente:

	Saldo al 31.12.2020	Saldo al 31.12.2019
Deudas a corto plazo-	37.307,16	53.044,16
Proveedores de inmovilizado a corto plazo	4.041,70	5.729,22
Otras deudas a corto plazo	33.265,46	47.314,94
Acreedores comerciales y otras cuentas a pagar-	269.815,66	274.298,90
Acreedores comerciales	173.516,48	213.895,31
Remuneraciones pendientes de pago		4.596,34
Administraciones Públicas acreedores (Nota 15)	96.299,18	55.807,25
Total	307.122,82	327.343,06

La totalidad de las cuentas a pagar registradas en la tabla anterior tienen un vencimiento inferior a un año.

15. Administraciones Públicas y situación fiscal

El detalle de los saldos con Administraciones Públicas al 31 de diciembre de 2020 y 2019 es el siguiente:

	Saldo al 3	31.12.20	Saldo al	31.12.19
Administraciones Públicas	Largo plazo	Corto plazo	Largo plazo	Corto plazo
Créditos con las Administraciones Públicas	1.860.908,72		1.563.232,19	
H.P. deudora por subvenciones	1.860.908,72		1.563.232,19	
- Gobierno Vasco-Eusko Jaurlaritza	572.784,08		615.421,27	
- Ministerio de Economía y Competitividad	427.599,12		636.206,30	accompany
- Ministerio de Ciencia e Innovación	860.525,52		311.604,62	
Otras deudas con Administraciones Públicas		96.299,18		55.807,25
H. P acreedoras por retenciones practicadas	AND A SECOND	33.211,65	With this for	29.945,30
H. P acreedoras por subvenciones		33.727,00		
Organismos Seguridad Social acreedora	-	29.159,46	TOTAL SECTION	22.169,17
H.P. acreedora por IVA	4	201,07		3.692,78

La Fundación se encuentra exenta del Impuesto sobre Sociedades por los resultados obtenidos en el ejercicio de las actividades que constituyen su objeto social o finalidad específica.

El Patronato de la Fundación no espera que, en caso de inspección, surjan pasivos adicionales de importancia.







Impuesto sobre beneficios

La conciliación entre el resultado contable y la base imponible que la Fundación espera declarar en el Impuesto sobre beneficios es la siguiente:

	Cuenta d	e pérdidas y gai	nancias	Cuenta de	pérdidas y ga	nancias
	Aumento	Disminución	Saldo al 31.12.2020	Aumento	Disminución	Saldo al 31.12.2019
Resultado contable	WITH THE WAY	KIRBONE.		44.14.10	COCHESTON	5635763578
Diferencias permanentes		85888	OHMA	BEX EVERY		10/10/11/20
Régimen fiscal aplicable	(2.810.133,00)	2.810.133,00		(2.707.173,31)	2.707.123,85	(49,46)
Base imponible (Resultado fiscal)		3 VA 18 3 11		33 10 - 24 3 - 10 3	BOOK OF	(49,46)

De acuerdo con la Norma Foral 1/2004, de 24 de febrero, de la Diputación Foral de Bizkaia sobre Régimen Fiscal de las entidades sin fines lucrativos y de los incentivos fiscales al mecenazgo, la base imponible será gravada al tipo del 10 por 100. Las rentas exentas en virtud de esta Norma Foral no estarán sometidas a retención ni ingreso a cuenta.

Las características más significativas de este régimen son las siguientes:

- Exención del resultado obtenido en el ejercicio de las actividades que constituyen el objeto o finalidad específica de la Fundación.
- Tipo impositivo del 10%.
- No gozan de deducibilidad los gastos directa o indirectamente imputables a operaciones exentas.
- Las deducciones y bonificaciones aplicables son las generales del Impuesto sobre Sociedades, pudiendo aplicar la deducción por doble imposición de dividendos, no estando las rentas exentas sometidas a retención ni ingreso a cuenta.

Por su parte, para que pueda ser de aplicación este régimen fiscal, es necesario que se cumplan entre otros los siguientes requisitos:

- Que su objeto social sea perseguir fines de interés general, que se encuentren inscritas en el registro correspondiente.
- Que se destine a la realización de estos fines, al menos el 70% de las rentas netas y otros ingresos obtenidos por cualquier concepto, deducidos, en su caso, los impuestos correspondientes a las mismas, en el plazo de 4 años a partir del momento de su obtención.
- Rendición de cuentas anualmente al órgano de protectorado correspondiente.

El Patronato de la Fundación establece que la entidad cumple con todas y cada una de las condiciones necesarias para la aplicación del citado régimen fiscal.







16. Ingresos y gastos

Ingresos de la entidad por la actividad propia-

La composición de este epígrafe de la Cuenta de Pérdidas y Ganancias abreviada de los ejercicios 2020 y 2019 adjunta es la siguiente:

아이지는 기능의 강아를 다 들어 즐겁게 살아가 살아 다	Saldo al	Saldo al
	31.12.20	31.12.19
Ingresos por patrocinios y colaboraciones		
Subvenciones corrientes imputadas a resultados (Nota 12)	2.278.997,22	2.204.690,74
Reintegros de ayudas y subvenciones	31.525,18	
Total	2.310.522,40	2.204.690,74

Cargas sociales-

La composición de este epígrafe de la Cuenta de Pérdidas y Ganancias abreviada de los ejercicios terminados el 31 de diciembre de 2020 y 2019 adjunta es la siguiente:

	Saldo al 31.12.20	Saldo al 31.12.19
Seguridad Social a cargo de la empresa	249.412,32	208.873,15
Otros gastos sociales		15 Harris -
Total	249.412,32	208.873,15

Plantilla media y al cierre del ejercicio-

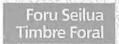
La plantilla media de la Fundación por categorías durante los ejercicios 2020 y 2019 es la siguiente:

TO KE MARKET TO A	2020	2019
Dirección	1	1
Administración	4	3,84
Investigadores	25,01	20,47
Total	30,01	25,31

La Fundación durante los ejercicios 2020 y 2019 no dispone de empleados con discapacidad mayor o igual al 33%.

La distribución por categorías y sexos de la Fundación incluidos los miembros del Patronato de la Fundación durante los ejercicios 2020 y 2019 es la siguiente:

	2020			2019			
	Hombres	Mujeres	Total	Hombres	Mujeres	Total	
Patronato	3	2	5	4	1	5	
Dirección	1	-	1	1		1	
Administración	1	2	3	1	2	3	
Investigadores	9	28	37	3	17	20	
Total	14	32	46	8	21	29	







Ayudas monetarias y otros gastos de la actividad-

El desglose del epígrafe de la cuenta de resultados abreviada adjunta es el siguiente:

Saldo al 31.12.20	Saldo al 31.12.19
224 025 49	224 020 52
	324.936,53 235.973,97
	119.302.17
11.427,24	13.559,63
7.821,94	48.228,52
398.123,07	388.029,32
10.200,00	
9.593,65	
	75,00
237.759,93	169.307,06
1.212.349,51	1.299.412,20
	31.12.20 331.935,48 87.537,12 117.951,08 11.427,24 7.821,94 398.123,07 10.200,00 9.593,65

Ingresos y gastos financieros-

El detalle de los ingresos y gastos financieros que figuran en la Cuenta de Pérdidas y Ganancias abreviada adjunta es el siguiente:

	Saldo al 31.12.20	Saldo al 31.12.19
Gastos	511123	
Otros gastos financieros Ingresos	•	(49,46)
Intereses de otros activos financieros	, <u></u>	
Resultado financiero		(49,46)

17. Garantías comprometidas con terceros

En el ejercicio 2020, en virtud de los dispuesto por el Decreto 698/1991, de 17 de diciembre, por el que se regula el régimen general de garantías y reintegros de las subvenciones con cargo a los presupuestos generales de la Comunidad Autónoma de Euskadi y se establecen los requisitos, régimen y obligaciones de las entidades colaboradoras que participan en su gestión, para responder del anticipo de subvención correspondiente al ejercicio 2020 vinculado al programa BERC ante el Departamento de Educación del Gobierno Vasco-Vice consejería de Universidades e Investigación, la Fundación ha prestado aval por importe de 860.270 Euros (860.270,40 Euros en 2019).





18. Información sobre medio ambiente

En general, las actividades de la Fundación no provocan impactos negativos de carácter medioambiental, no incurriendo, en consecuencia, en costes ni inversiones significativas cuya finalidad sea mitigar dichos posibles impactos.

19. Operaciones con partes vinculadas

20.1 Saldos y operaciones con partes vinculadas

Los saldos y operaciones con partes vinculadas durante los ejercicios 2020 y 2019 se detallan a continuación:

Ejercicio terminado el 31 de diciembre de 2020

2020					
Cuentas a cobrar	Cuentas a pagar	Servicios recibidos	Servicios prestados		
5.667,06	28.311,85	75.383,97	3.876,77		
1.388,85	56.800,00	22.375,00			
7.055,91	85.111,85	97.758,97	3.876,77		

Ejercicio terminado el 31 de diciembre de 2019

Euskal Herriko Unibertsitatea-Universidad del País Vasco Fundación Ikerbasque Total

2019					
Cuentas a cobrar	Cuentas a pagar	Servicios recibidos	Servicios prestados		
8.856,00	31.340,83	88.119,70	13.111,09		
1.388,85	45.225,00	88.931,00			
10.244,85	76.565,83	177.050,70	13.111,09		

En 2020, el Gobierno Vasco ha otorgado dentro del Programa BERC 2020 subvenciones de explotación y de capital por importe de 1.075.338,00 Euros quedando pendiente de pago del mismo un importe de 215.067,60 Euros (Notas 12 y 16) a cierre del ejercicio 2020.

En 2019, el Gobierno Vasco otorgó dentro del Programa BERC 2019 subvenciones de explotación y de capital por importe de 1.075.338,00 Euros, quedando pendiente de pago del mismo un importe de 215.067,60 Euros (Notas 12 y 16) a cierre del ejercicio 2019.

En 2020, la Fundación ha recibido subvenciones de explotación de uno de los miembros del Patronato, Fundación Ikerbasque, por importe de 494.396 Euros, las cuales se encuentran totalmente cobradas al cierre del ejercicio 2020.

En 2019, la Fundación recibió subvenciones de explotación de uno de los miembros del Patronato, Fundación Ikerbasque, por importe de 193.924,00 Euros las cuales se encontraban totalmente cobradas al cierre del ejercicio 2019.







20.2 Información sobre miembros del Patronato y de la Alta Dirección de la Fundación

La Fundación no satisface ningún tipo de retribución o prestación a los miembros del Patronato en los ejercicios 2020 y 2019, ni al 31 de diciembre de 2020 y 2019 existían anticipos o créditos concedidos, ni obligaciones contraídas en materia de pensiones o seguros de vida y/o de responsabilidad civil respecto a dichos miembros.

Por otro lado, el importe se sueldos y dietas devengados en el curso del ejercicio por el personal de alta dirección asciende a 65.082,36Euros (68.134.,86 Euros en 2019).

20. Otra información

Los honorarios devengados en los ejercicios 2020 y 2019 por los servicios profesionales prestados por MAZARS Auditores, S.L.P. ascienden a 3.000 Euros y 2.400 Euros, respectivamente, incluyendo la totalidad de los honorarios relativos a la auditoría de los ejercicios 2020 y 2019, con independencia del momento de su facturación. Por otro lado, se han prestado otros honorarios de revisión a la entidad en 2020, los cuales han ascendido a 2.000 Euros.

21. Hechos posteriores al cierre

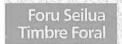
Desde el cierre del ejercicio 2020 hasta la fecha de formulación del Patronato de la Fundación de estas Cuentas Anuales abreviadas, no se ha producido ni se ha tenido conocimiento de ningún hecho significativo digno de mención.

22. Actividad de la Fundación. Aplicación de los elementos patrimoniales a finalidades propias. Gastos de Administración

a. Actividades realizadas

a) Identificación y descripción detallada de la actividad realizada

Denominación de la actividad	Constituir un centro de investigación básica y orientada a nivel internacional en el ámbito de la investigación de la neurociencia en cooperación con EHU/UPV y otros centros
Tipo de actividad*	Propia
Identificación de la actividad por sectores	
Lugar de desarrollo de la actividad	Parque Científico de la UPV/EHU- Leioa (Bizkaia)







b) Recursos humanos empleados en la actividad

Ejercicio terminado el 31 de diciembre de 2020

	Número		N horas/año	
급여급으로 오바루 점심 물리하고	Previsto	Realizado	Previsto	Realizado
Personal asalariado	30	40	48.000	66.000
Personal con contrato de servicios	9.500.5562	EPPRICE (M		900
Personal Voluntario	WASSYCE.	EXPLOY WATER	23/25/16/2014	17 B 3 8 10 15

Ejercicio terminado el 31 de diciembre de 2019

	Nún	nero	N horas/año		
	Previsto	Realizado	Previsto	Realizado	
Personal asalariado	26	25	37.700	38.750	
Personal con contrato de servicios	ROMON	5.45 \$.85 AV	SYCHOLD !	1851 85 W.L. 12	
Personal Voluntario			(1) 19 CA 54	A SCHOOLS	

c) Beneficiarios y usuarios de la actividad

Ejercicio terminado el 31 de diciembre de 2020

	Número		
Beneficiarios/Usuarios	Previsto	Realizado	
Personas físicas	20 12 17 0 40	Children .	
Personas jurídicas	12	14	

Ejercicio terminado el 31 de diciembre de 2019

	Número		
Beneficiarios/Usuarios	Previsto	Realizado	
Personas físicas			
Personas jurídicas	12	12	







d) Objetivos e indicadores de la Fundación

	202	20	2019	
Indicador	Resultado	Objetivo	Resultado	Objetivo
Artículos en revistas indexadas. Número.	71	48	47	47
Artículos en revistas indexadas. Porcentaje cuartil 1.	85%	84%	81%	82%
Artículos en revistas indexadas. Porcentaje decil 1.	39%	37%	36%	35%
Índice H del centro por artículos en revistas indexadas.	42	41	37	36
Índice M del centro por artículos en revistas indexadas.	6,0	6,0	6,2	6,0
Número de Ikerbasque Research Professors	7	8	5	7
Número de Ikerbasque Research Associates	1	2	5558	1
Número de Ikerbasque Research Fellows	5	5	7	5
Personal Ikerbasque total.	13	15	13	13
Tesis de doctorado (Finalizadas)	4	5	7	4
Tesis de máster (Finalizadas)	10	6	10	6
Proyectos internacionales (obtenidos)	4	3	2	2
Ayudas ERC (obtenidas)	0	1	0	0
Ayudas ERC (solicitadas)	3	2	2	2
Porcentaje de financiacion distinta del programa BERC	64%	30%	44%	30%
Porcentaje de financiación privada	11%	4%	4%	3%
Porcentaje de financiacion internacional	7%	5%	4%	5%


e) Convenios de colaboración con otras entidades

Ejercicio terminado el 31 de diciembre de 2020

	Ingresos	Gastos	No produce corriente de bienes y servicios
Convenio marco de colaboración con Gobierno Vasco Programa BERC 2019	978.289,29	978.289,29	
Convenio de Colaboración con Fundación Ikerbasque- Ayuda Investigadores	304.983,42	304.983,42	
Convenios de Colaboración con la Comisión Europea	38.655,52	38.655,52	
Convenio de colaboración la Fundación Tatiana Perez de Guzman el Bueno	46.847,49	46.847,49	
Convenio de Colaboración con Ministerio de Economía y Competitividad y Ministerio de Ciencia e Innovación- Ayuda Investigadores	584.432,10	584.432,10	

Ejercicio terminado el 31 de diciembre de 2019

	Ingresos	Gastos	No produce corriente de bienes y servicios
Convenio marco de colaboración con Gobierno Vasco Programa BERC 2019	1.024.319,58	1.024.319,58	
Convenio de Colaboración con Fundación Ikerbasque- Ayuda Investigadores	31.373,24	31.373,24	
Convenios de Colaboración con la Comisión Europea	76.757,53	76.757,53	
Convenio de colaboración la Fundación Tatiana Pérez de Guzman el Bueno	22.843,89	22.843,89	
Convenio de Colaboración con Ministerio de Economía y Competitividad y Ministerio de Ciencia e Innovación- Ayuda Investigadores	694.413,26	694.413,26	







f) Recursos económicos obtenidos, empleados y desviaciones entre plan de actuación y datos realizados. Liquidación del Presupuesto.

Liquidación del presupuesto

La liquidación del presupuesto del ejercicio cerrado a 31 de diciembre de 2020 es la siguiente:

Achucarro



PRESUPUESTO DE INGRESOS Y GASTOS	PRESUPUESTO	EJECUCION	DESVIACION		PRESUPUESTO EJECUCION	EJECUCION	DESVIACION
						INGRESOS	
OPERACIONES DE FUNCIONAMIENTO	STATE OF THE STATE	The state of the s	The Samuel Sand	OPERACIONES DE FUNCIONAMIENTO		いないというかん	
1. Gastos de la entidad por la actividad	108.931,00		108.931,00		1.799.431,00	1.799.431,00 2.804.068,56 (1.004.637,56)	(1.004.637,56)
propia 2. Gastos de personal	935.000,00	1.108.791,86	(173.791,86)	propia a) Cuotas de usuarios y afiliados	•		
3. Dotaciones para amortizaciones de	490.000,00	488.991,63	1.008,37	b) Ingresos por colaboraciones y patrocinios	66.365,00	40.328,39	26.036,61
inmovilizado				•			
4. Otros Gastos	00'006'66/	1.212.349,51	(456.849,51)	c) Subvenciones, donaciones y legados	1.733.066,00	2.763.740,17	(1.030.6/4,17)
o. Impuesto de sociedades		N		3. Ingresos extraordinarios	0,000.064	6.064.44	(6.064.44)
TOTAL GASTOS OPERACIONES DE	2.289.431,00	2.810.133,00	(520.702,00)	TOTAL INGRESOS OPERACIONES DE FUNCIONAMIENTO	2.289.431,00	2.81	(520.702,00)
OPERACIONES DE FONDOS				OPERACIONES DE FONDOS	Part Cost No. 1 Cost No. 1	PRIORY CROSSING CA	となるというというか
1. Aumento de inmovilizado	100.000,00	112.393,91	(12.393,91)	1. Aumento de subvenciones de capital	100.000,00	112.393,91	(12.393,91)
2 Aumonto de tecoreria				(subv. Pte imputar a rdos)			
TOTAL CASTOC OPEN AND MED DE	400 000 00	440 000 04	140 000 041	TOTAL INCOCCO ODEDACIONES DE	400 000 00	147 202 04	140 500 041
FOUNDS OF ENACIONES DE	100,000,00	16.030,31	(15,555,51)	FONDOS	00,000,001	9 3	(16.000,01)
LONDOS	00.000	4	- 88	TOTAL MODELOCK BELIEF	00 707 000 0	70000	100 000
TOTAL GASTOS PRESUPUESTARIOS	2.389.431,00	2.922.526,91	(533.095,91)	IOTAL INGRESOS PRESUPUESTARIOS	2.389.431,00	2.389.431,00 2.922.526,91	(533.095,91)
							20
							02
							1
							0
							0
							78
			7	67			C







Las principales desviaciones de la liquidación del presupuesto, así como un breve comentario de las mismas es el siguiente:

- Subvenciones, donaciones y legados y Otros gastos: La desviación es debida a que la Fundación ha imputado a la cuenta de resultados un importe mayor al presupuestado debido a que el avance en la ejecución de los proyectos financiados por los diferentes organismos públicos y privados y, por tanto, los gastos asociados a los mismos, ha sido mayor al previsto. Esto se enmarca en el enfoque conservador que se adopta en la formulación del presupuesto, por no asumir como concedidas las solicitudes de subvenciones enviadas y pendientes de resolución.
- Ingresos financieros: la desviación es debida a cambios en la definición de las obligaciones derivadas de los acuerdos con entidades socias, provenientes de otras anualidades, y al margen de imputación en subvenciones plurianuales.

b. Aplicación de los elementos patrimoniales a finalidades propias

Actualmente la Fundación realiza sus fines propios mediante la utilización de los bienes y derechos los cuales se informan según lo señalado en la Nota 24.

El destino de rentas e ingresos de acuerdo con la normativa específica y según el modelo que se adjunta:

1. Grado de cumplimiento del destino de rentas e ingresos:


			No.	RECURSOS DESTINADOS A	APLICACIÓN DE LOS RECURSOS DESTINADOS EN CUMPLIMIENTO DE SUS FINES						
EJERCICIO	RESULTADO CONTABLE	AJUSTES NEGATIVOS	AJUSTES POSITIVOS	BASE DE CÁLCULO	RENTA A DESTINAR		FINES (GASTOS + INVERSIONES)	2018	2019	2020	IMPORTE PENDIENTE
				150000	Importe	%		TALLS OF L			
2018	(64,28)		623.035,52	622.971,24	2.132.313.55	70%	2.423.190,97	2.423.190,97	World Williams	000000	
2019	(49,46)		681.373,33	681.323,87	2.373.410,09	70%	2.709.261,97		2.709.261,97		Edrick C
2020	(0,00)		689.587,41	689.587,41	2.385.088,90	70%	2.717.682,45		E4.5	2.717.682.45	
TOTAL	(113,74)	1	1.993.996,26	1.993.882,52	6,890.812,54		7.850.135,39	2.423,190,97	2.709.261,97	2.717.682,45	-17 m







2. Recursos aplicados en el ejercicio:



La Fundación cumple con el art. 21 "Destino de ingresos", regulado en el Decreto 100/2007, de 19 de junio, del Reglamento del Protectorado de Fundaciones del País Vasco, destinando al menos el setenta por ciento de sus ingresos netos a la realización de los fines Fundacionales durante el ejercicio 2020 y anteriores.

c) Gastos de administración

Por otra parte, de acuerdo con el citado Decreto 100/2007, de 19 de junio, en su art. 22 "Gastos de administración", los gastos de administración no podrán exceder del 20% de los ingresos netos obtenidos por la Fundación, salvo la preceptiva autorización por parte del Protectorado. En este caso, la Fundación no ha superado dicho límite porcentual establecido durante el ejercicio 2020 ni durante ejercicios anteriores.

Sell Block		DETALLE DE GASTOS DE ADMINISTRAC	IÓN	150 VIL. 2 (S)		
N° DE CUENTA	PARTIDA DE LA CUENTA DE RESULTADOS	DETALLE DEL GASTO	CRITERIO DE IMPUTACIÓN A LA FUNCIÓN DE ADMINISTRACIÓN DEL PATRIMONIO	IMPORTE		
640000	Sueldos, salarios y asimilados	Sueldos personal Staff	imputación directa	130 594,68		
642000	Cargas Sociales	Seguridad Social Staff	imputación directa	34 128,10		
629001	Servicios Exteriores	Material Oficina	imputación directa	6 117,93		
629005	Servicios Exteriores	Gastos de notaria	imputación directa			
629015	Servicios Exteriores	Viajes, dietas, STAFF	imputación directa	20,82		
629004	Servicios Exteriores	Gastos telefonía	imputación directa	7 229,61		
629006	Servicios Exteriores	Gastos de asesoría	imputación directa	16 410,02		
629007	Servicios Exteriores	Gastos de auditoria	imputación directa	6.094,62		
631000	Tributos	Tasas e impuestos locales	imputación directa			
			TOTAL GASTOS DE ADMINISTRACIÓN	200.595,78		
118.35 (5)	5.41 6.42 5 34 36 36 36 36	GASTOS DE ADMINISTRAC	IÓN (art. 22 Decreto 100/2007)	23072555		6 L 10 A 2 L S S
Ejercicio	20% de la base de cálculo del Art. 21 Decreto 100/2007	Gastos directamente ocasionados por la custodia, gestión y defensa del patrimonio	Retribuciones y gastos del Órgano de Gobierno	Remuneración y gastos del personal de gerencia y administración	TOTAL GASTOS ADMINISTRACIÓN DEVENGADOS EN EL EJERCICIO	Supera (+) No supera (-) el limite máximo
	(1)	(2)	(3)	(4)	(5) = (2) + (3) + (4)	(5)-(1)
2018	609.247,62	30 410,40		148.366,55	178 776,95	(430.470,67)
2019	678.117.17	34.929,21		168 602 11	203.531,32	(474.585.85)
2020	681 453,97	35.873,00	THE RESERVE OF THE PARTY OF THE	164.722,78	200.595,78	(480,858,19)







23. Inventario

Siguiendo el artículo 25.2 de la Ley 50/2002, de 26 de diciembre, a continuación se detallan los elementos patrimoniales integrantes del balance de la entidad al 31 de diciembre de 2020:

Cuenta de Inmovilizado:	20600000	APLICACIONES IN	ORMATICAS		STANIS!	
Elem	Descripción	Imp. Amortizable	Valor Res.		Imp. Amor	Imp. Pend
20	FLOWJO SW	2.569,67	GEVEN.	0,00	384,40	2.185,27
23	SOFTWARE	2.800,00		0,00	387,87	2.412,13
28	SVI HUYGENS SOFTWARE	3.654,00			The second of the second of	
153	AF SP8 OFFLINE SOFTWARE LICENC	THE RESERVE OF THE PROPERTY OF THE PARTY OF		0,00	79,37	3.574,63
178	OPENBRAVO SOFTWARE ERP 30%	2.890,09		0,00	2.890,09	0,00
179	5 LICENCIAS OPENBRAVO PROF ERP	4.356,00		0,00	4.247,10	108,90
181	40% IMPLANTACION O.BRAVO	4.235,00		0,00	4.129,13	105,87
182	OPEN BRAVO IMPLANTACION	5.808,00		0,00	5.501,47	306,53
220	MNT SOFTWARE SCIENTIFIC	4.356,00 4.663,00		0,00	4.005,10 2.611,28	350,90
		4.003,00		0,00	2.011,20	2.051,72
	Total Cuenta:	35.331,76	The state of	0,00	24.235,81	11.095,95
Cuenta de Inmovilizado:	21500000	OTRAS INSTALACIO	ONES			
Elem	Descripción					
		Imp. Amortizable	Valor Res.		Imp. Amor	Imp. Pend
26	PUERTA AUTOMATICA					
27	CRISTAL PUERTA AUTOMATICA	2.589,40		0,00	130,53	2.458,87
157	INSTALACION FINAN.PQ. TECNOLOG	4.205,05		0,00		
193	EQUIPO ELECTROFISIOLOGIA				206,81	3.998,24
200	INSTALACIONES EDIFICIO	47.796,61		0,00	19,59	47.777,02
211	INSTALACIONES SEDE APERTURA	69.550,70		0,00	61.784,21	7.766,49
219	INSTAL COMMUTACION 250A	21.225,82		0,00	16.980,64	4.245,18
219	INSTAL. COMMUTACION 250A	625.000,00		0,00	458.333,33	166.666,67
	Total Cuenta:	10.310,20		0,00	6.186,12	4.124,08
		780.677,78		0,00	543.641,23	237.036,55
Cuenta de Inmovilizado:	21500001	OTRAS INSTALACIO	ONES SEDE	0,00	0.0.0.12,20	2371030,33
Elem	Descripción					
		Imp. Amortizable	Valor Res.		Imp. Amor	Imp. Pend
202	INSTALLA SIGNISS LEIGA			-		*************
202	INSTALACIONES LEIOA			10.3		
203	CIERRAPUERTAS MUELLE	21.304,47		0,00	14.735,58	6.568,89
	Total Cuenta:	7.102,70		0,00	5.445,40	1.657,30
	Total cacina.	28.407,17		0,00	20.180,98	8.226,19
Cuenta de Inmovilizado:	21600000	MOBILIARIO		0,00	20.100,50	0.220,13
Elem	Descripción	Imp. Amortizable	Valor Res.		Imp. Amor	Imp. Pend
				-		
137	MOBILIARIO DIVERSO	12.701,40		0,00	12.701,40	0,00
139	SILLA URBAN 4 PATAS-10 UNIDADE	1.234,20		0,00	1.234,20	0,00
142	MOBILIARIO LABORATORIO	15.125,00		0,00	15.125,00	0,00
196	MOBILIARIO LABORATORIO	381.571,61		0,00	219.857,93	161.713,68
197	MOBILIARIO DIVERSOS	19.979,52		0,00	11.551,66	8.427,86
199	MESAS TRAMA SILLAR CHAIR	8.451,87		0,00	4.832,99	3.618,88
212	CORTINAS DE OSCURECIMIENTO	2.153,80		0,00	1.098,28	1.055,52
213	CORTINAS ENROLLABLES	2.988,70		0,00	1.529,94	1.458,76







Cuenta de Inmovilizado:	21600001	SEDE		55		
Elem	Descripción	Imp. Amortizable	Valor Res.		Imp. Amor	Imp. Pend
206	MOBILIARIO SEDE BLAZQUEZ	13.865,29		0,00	7.488,37	6.376,92
	Total Cuenta:	13.865,29	WE WE	0,00	7.488,37	6.376,92
Cuenta de Inmovilizado:	21700000	EQUIPOS INFORM	ATICOS	7	31.00,57	0.070,52
Elem	Descripción	Imp. Amortizable	1.32511 Television (1974)	7.3	Imp. Amor	Imp. Pend
3	DELL PRECISION TOWER					
3 6	DELL PRECISION TOWER HP Z4 G4	1.043,38		0,00	697,50	345,88
7	HP Z4 GAP	2.928,20		0,00	1.588,45	1.339,75
14	INSPIRON 24 MODELO 5477	3.424,30 879,00		0,00	1.794,25	1.630,05
15	INSPIRON AIO DT 7790	1.199,00		0,00	283,57 338,35	595,43 860,65
19	PORTATIL HP ELITEBOOK	1.426,59		0,00	340,08	1,086,51
124	HP TOUCH SMART ELITE CORE IS	660,52		0,00	660,52	0,00
125	HP TOUCH SMART ELITE 7320 CORE	626,27		0,00	523,18	103,09
126	PROYECTOR MITSUBISHI	1.574,74		0,00	1.574,74	0,00
138	VOSTRO 360 VTS	646,14		0,00	646,14	0,00
140	EQUIPO XEROX 7501V	5.514,90	7000	0,00	5.514,90	0,00
144	STANDARD BASE VOSTRO 3560	634,21		0,00	634,21	0,00
145	PORTATIL 13.3" SAMSUNG	935,54		0,00	935,54	0,00
150	XPS 14 STANDARD BASE	928,74		0,00	928,74	0,00
151	CDIGIT EQUIPO IMAGEN	7.126,90		0,00	7.126,90	0,00
158	3 OPTIPLEX	3.778,19		0,00	3.778,19	0,00
160	COMPUTER CONTROLL	15.580,00		0,00	15.580,00	0,00
161	ELECTRODE HOLDING BAR	8.792,08	3 11 5 10 11	0,00	8.792,08	0,00
167	DOUBLE PATCHSTAR SYSTEM	5.853,63		0,00	5.853,63	0,00
170	OPTIBLEX 9030 AIO BTX	1.858,72		0,00	1.858,72	0,00
171	OPTIPLEX 9030 AIO BTX	1.391,37		0,00	1.391,37	0,00
180	OPTIPLEX 7440 AIO BTX	1.318,96		0,00	1.318,96	0,00
183	IMAC 272 3.2	2.488,99		0,00	2.488,99	0,00
184	DELL OPTIPLEX 7440	1.257,19		0,00	1.257,19	0,00
185	MBP 15.4 16GB	1.747,00		0,00	1.747,00	0,00
194	DELL LATITUDE	1.702,58		0,00	1.702,58	0,00
195	SAI EATON 9SX 1100	4.726,26		0,00	4.726,26	0,00
	Total Cuenta:	80.043,40		0,00	74.082,04	5.961,36
Cuenta de Inmovilizado:	21700001	EQUIPOS INFORMA	ATICOS SEDE			A Participant
Elem	Descripción	Imp. Amortizable			Imp. Amor	Imp. Pend
204	HP ELITEBOOK 840 G3	3.286,97		0,00	3.286,97	0,00
204		·				
	Total Cuenta:	3.286,97		0,00	3.286,97	0,00
Cuenta de Inmovilizado:	21900000	OTRO INMOVILIZA	DO MATERIAL			
Elem	Descripción	Imp. Amortizable	Valor Res.		Imp. Amor	Imp. Pend
1	SHADING BOX FOR TWO PHOTOM	3.500,00		0,00	927,26	2.572,74
2	520 OST ROW	3.300,00		0,00	887,84	2.412,16
4	INYECTOR NANOJECT	2.551,89		0,00	596,38	1.955,51
5	PIEZA SUSTITUIDAD MICROSCOPIO	3.962,02		0,00	867,30	3.094,72
8	EQUIPAMIENTO DIVERSO	174.209,02		0,00	36.464,57	137.744,45
9	CELLISIGHT STORE	163.350,00		0,00	33.162,29	130.187,71
10	QUANTERIX SIMOA ANALYZER	129.191,25		0,00	19.573,36	109.617,89
11	AD LOGISTIC IVA QUANTERIX AN	26.615,66		0,00	4.083,50	22.532,16
12	EQUIPAMIENTO KUKLEY-TUBINGEN	15.861,00		0,00	2.190,12	13.670,88
13	CENTRIFUGADORA	10.297,15		0,00	1.114,35	9.182,80
16	APARATOS FEI	21.440,00	Chilles 1	0,00	2.214,49	19.225,51
17	FOTONES MICROSCOPIO	2.999,60		0,00	311,47	2.688,13
18	LASER COMPONENTS GMBH	4.626,70		0,00	486,75	4.139,95
21	ULTRACONGELADOR	14.609,54		0,00	902,12	13.707,42

MOBILIARIO







22	LEICA CM1950	46.706,00	0,00	1.620,67	45.085,33
24	MICROSCOPIO OLYMPUS	5.549,79	0,00	524,65	5.025,14
25	LABOMED-AUTOCLAVE	7.860,16	0,00	631,39	7.228,77
29	CAMPANA BIOSEGURIDAD	7.862,58	0,00	30,08	7.832,50
30	DETECTOR HIBRIDO MICROSCOPIO	8.207,55	0,00	78,49	8.129,06
31	MICROCENTRIFUGADORA	1.088,40	0,00	10,41	1.077,99
32	MICROCENTRIFUGADORA 2	3.265,18	0,00	31,22	3.233,96
120	MICROSCOPIO LEICA	701.297,60	0,00	584.999,08	116.298,52
141	INCUBADOR	12.341,52	0,00	9.883,48	2.458,04
143	FABRICADOR DE HIELO TRITURADO	2.753,96	0,00	2.185,60	568,36
146	LASER UV	50.591,31	0,00	35.863,61	14.727,70
147	SELECTOR ANALIZADOR CELULAR	211.750,00	0,00	149.636,67	62.113,33
152	UNIDAD ANIMALES PROTEGIDA	13.469,11	0,00	9.529,39	3.939,72
154	20 CRITERION TGX GEL	3.221,04	0,00	2.268,12	952,92
155	CENTRIFUGA 5804+ROTOR Y TAPAS	7.199,50	0,00	5.067,65	2.131,85
156	BAKER STERILGARD OPTIMAX	18.513,00	0,00	13.031,10	5.481,90
159	VIS3036 PG2	7.875,65	0,00	4.791,05	3.084,60
162	ANALIZADOR XFE 96	101.171,12	0,00	64.030,16	37.140,96
163	UPGRADE KIT TCS SP8	66.247,50	0,00	40.098,14	26.149,36
164	DIGITAL CCD CAMERA	4.779,50	0,00	2.888,94	1.890,56
165	NANODROP 2000C VALUE	8.179,60	0,00	4.950,93	3.228,67
168	GENERADOR ECM	9.768,33	0,00	5.426,84	4.341,49
169	DIGIDATA STIMULATOR	16.279,34	0,00	8.926,48	7.352,86
172	BIOFRAC FRACTION COLLECTOR	32.668,68	0,00	17.423,31	15.245,37
173	ULTRAMICROTOMO	60.863,00	0,00	31.530,42	29.332,58
174	SISTEMA CORREDERAS APOTOME	29.484,31	0,00	15.380,98	14.103,33
175	CONGELADOR	11.550,48	0,00	6.291,81	5.258,67
176	PHOTON LASER SOURCE	191.262,50	0,00	95.790,64	95.471,86
177	FEMTON 2D PHOTON SYSTEM	193.280,00	0,00	96.801,07	96.478,93
186	INCUBADORA OBA EASY 380	1.199,00	0,00	501,58	697,42
187	ITEM BUDGET	19.575,50	0,00	8.194,52	11.380,98
188	UNIDAD ANIMALES PROTEGIDA	16.312,30	0,00	6.814,92	9.497,38
189	DISPENSADOR AGUA PURIFICADA	5.139,11	0,00	2.149,86	2.989,25
190	ANIMALARIO PRESION POSITIVA	13.611,59	0,00	5.637,47	7.974,12
191	MTSUT2468 TABLERO OPTICO	9.682,12	0,00	3.991,18	5.690,94
192	MICROSCOPIO EVDS FL	18.993,68	0,00	7.866,56	11.127,12
198	ULTRACONGELADOR	16.445,41	0,00	6.632,98	9.812,43
201	CONGELADOR THERMO FISHER 906	12.780,50	0,00	5.112,20	7.668,30
205	BENCHMARK STEREOTAXIC NEURUN	7.741,58	0,00	2.997,72	4.743,86
207	POWERPAC BASIC POWER MP	32.205,82	0,00	12.077,18	20.128,64
208	ENROLLABLES	10.590,31	0,00	3.856,63	6.733,68
209	ENROLLABLES CAJONES ETC	4.465,77	0,00	1.626,29	2.839,48
210	CORTINAS PREMIUM	2.405,92	0,00	876,15	1.529,77
214	EQUIPO ANESTESIA ANIMALES	7.296,30	0,00	2.614,51	4.681,79
215	AVANTI JXN 26 230V	21.175,00	0,00	6.728,94	14.446,06
216	CENTRIFUGADORA SORVALL	4.446,76	0,00	1.642,84	2.803,92
217	PROYECTOR OPTOMA	5.068,69	0,00	1.675,49	3.393,20
218	TORRETA FLUORESCENTE	18.515,82	0,00	5.930,20	12.585,62
162.1	ANALIZADOR XFE	98.478,88	0,00	60.760,13	37.718,75
	Total Cuenta:	2.737.730,60	0,00	1.461.191,53	1.276.539,07
	Total Listado:	4.123.549,07	0,00	2.402.038,33	1.721.510,74





Reunido el Patronato de la Fundación Achucarro Basque Centre for Neuroscience Fundazioa, en Leioa (Bizkaia) y en fecha 22 de marzo de 2021 y en cumplimento de los requisitos establecidos en la legislación vigente, proceden a formular las Cuentas Anuales abreviadas (que comprenden el balance de situación abreviado, la cuenta de pérdidas y ganancias abreviada y la memoria abreviada) del ejercicio 2020, firmando el presente documento recogido en folios de Timbre Foral de Bizkaia numerados del N 20210050 C al N 20210083 C.

D. Adolfo Morais Ezquerro Vicepresidente de la

FUNDACIÓN IKERBASOUE

PRESIDENTE

Dña. Inmaculada Arostegui

Madariaga

Vicerrectora de investigación de la UNIVERSIDAD DEL PAIS VASCO /EUSKALHERRIKO

UNIBERTSITATEA (UPV-EHU)

VICEPRESIDENTA

D. Guillermo Quindós Andrés

Vicerrector de Desarrollo Científico-social y

Transferencia de la UNIVERSIDAD DEL PAIS VASCO/ EUSKAL HERRIKO

Quindo's

UNIBERTSITATEA (UPV-EHU)

SECRETARIO

Da. Amaia Esquisabel Alegría Secretaría de FUNDACION

IKERBASQUE

VOCAL

D. Alfredo Rodríguez-Antigüedad Zarrantz Representante de FUNDACION VASCA DE INNOVACIÓN E INVESTIGACIONES

SANITARIAS

VOCAL